

Guía Ilustrada Seguridad Total Movistar - McAfee

Protección para smartphone
Y tablets Android





Contenido

1. ¿Qué es Seguridad Total para móvil?

2. Descarga

1. Analizar

3. Análisis de Seguridad

1. Analizar ahora
2. Actualizar definiciones de virus

4. Privacidad y Control Parental

1. Comprobar el riesgo de divulgación de información
2. Bloquear y desbloquear aplicaciones

5. Encontrar Dispositivo

1. Localización
2. Bloquear
3. Foto Alerta
4. Borrar todos los datos

6. Copia de seguridad

1. Copia de seguridad
2. Borrar

7. Seguridad web

1. Seguridad web
2. Seguridad Wi-Fi

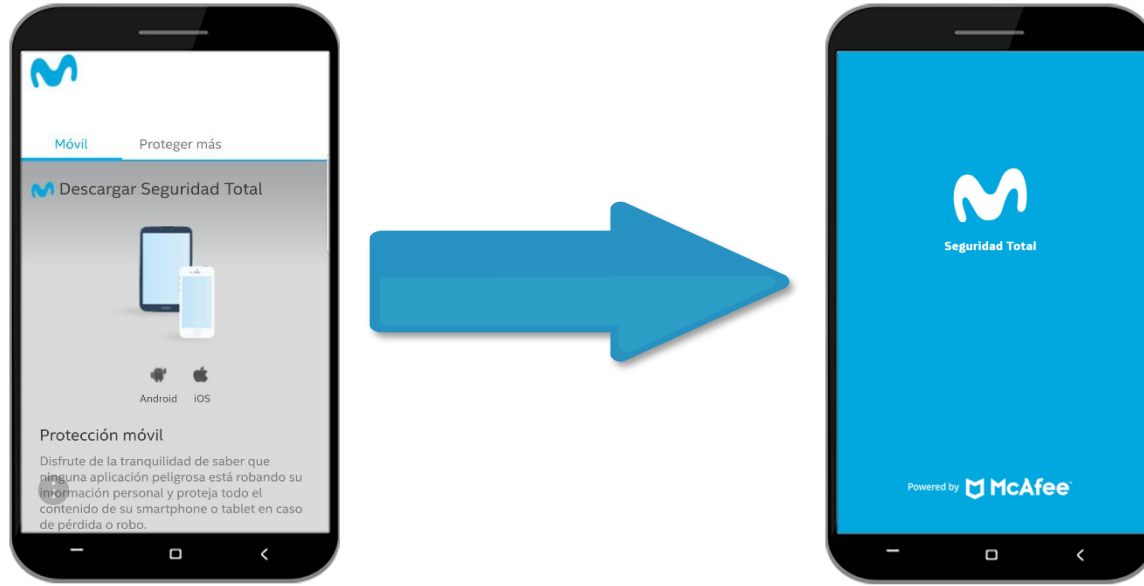
1. ¿Qué es Seguridad Total móvil?

Incluido en tu producto Seguridad Total


La herramienta de gestión de dispositivos móviles de McAfee reducen el riesgo frente a la pérdida o el robo de dispositivos móviles, como son: la pérdida de datos personales y corporativos, accesos no autorizados y la fuga de datos de dispositivos móviles y tabletas.



2. Descargar la aplicación



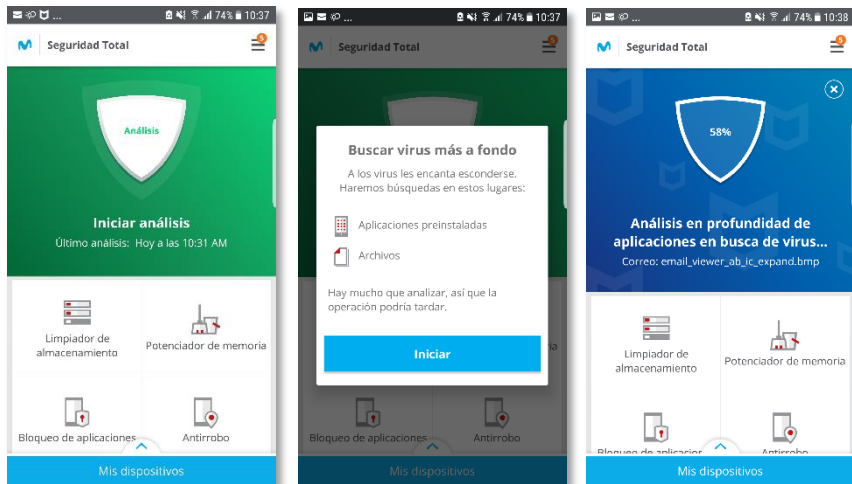
1. Abre el correo o SMS que enviaste desde tu teléfono celular y descarga la aplicación

A photograph of a server room with rows of black server racks on both sides. A person wearing a red long-sleeved shirt and dark pants is kneeling in the center aisle, facing away from the camera and working on a laptop. The room is brightly lit by overhead fluorescent lights, and the perspective leads the eye down the long aisle towards a bright light at the far end.

3. Análisis de seguridad

Seguridad Total te mantiene seguro a ti y a tu dispositivo, ya sea en casa o en tu vida cotidiana.

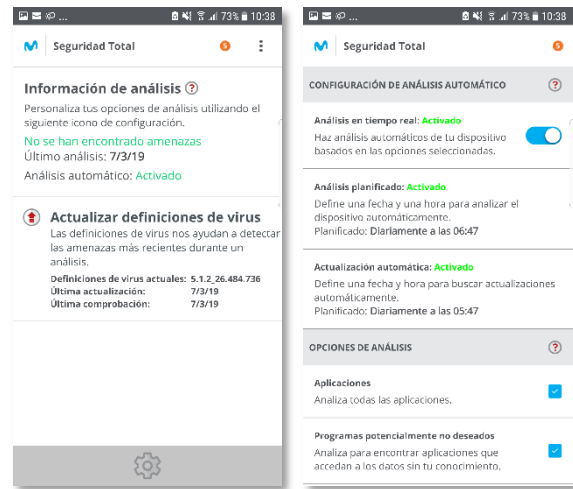
3.1. Analizar ahora



En el menú principal pulsa **Análisis de seguridad**, luego pulsa en **Iniciar Análisis**.

De esta manera la aplicación comenzará a realizar análisis de su dispositivo, verificando si existen aplicaciones y/o programas que pongan en riesgo su seguridad y la de su dispositivo, como lo muestra la imagen de arriba.

3.2. Act. definiciones de virus



Mantente al día respecto a las definiciones de virus, actualiza periódicamente éstas definiciones.



4. Privacidad

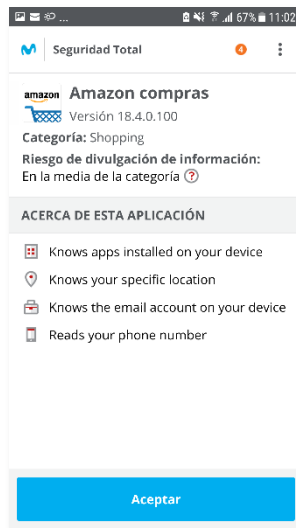
¿Qué saben tus aplicaciones de ti?
Descubre cuánta información personal
comparten y a cuánta información acceden tus
aplicaciones.

4.1. Comprobar el riesgo de divulgación de información



Calificamos tus aplicaciones en función de la cantidad de información personal que comparten y a la que acceden. Protege tu privacidad, confía únicamente en las aplicaciones que conoces y desinstale aquellas que te generen dudas.

- En el menú principal, pulsa [Privacidad](#) y a continuación [comprobar el riesgo de divulgación de información](#).
- En [alertas de privacidad](#), ve a las aplicaciones que exponen más datos de los que deberían. Confía en las aplicaciones que conoces y desinstala aquellas que generan dudas.
- Bajo [Todas las aplicaciones](#), identifica cuales gozan de tu confianza y las de McAfee, y qué calificaciones reciben las demás.




Puedes ir a **Todas las Aplicaciones** y puedes ordenar la exposición de datos por:

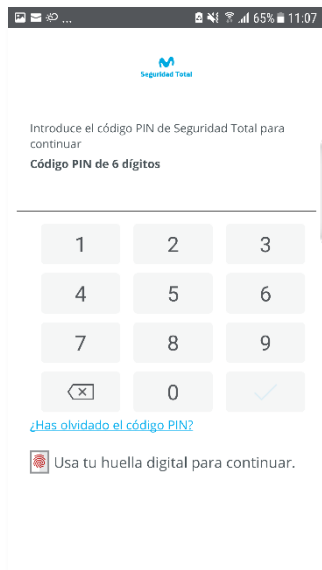
- Alto-Bajo
- A-Z
- Categoría

Inmediatamente se organizarán de la manera seleccionada y hará una explicación breve de la exposición de cualquier aplicación, así:


Después de analizar la aplicación, el usuario podrá decidir si continuar o no con ese programa instalado en su dispositivo móvil. Para eliminar esta o cualquier aplicación, debe dirigirse a la parte superior derecha del dispositivo y dar clic en unos puntos consecutivos, tal como lo indica la imagen abajo descrita; Después dar clic en [Mostrar detalles de la aplicación](#), y dar clic en [Desactivar](#).



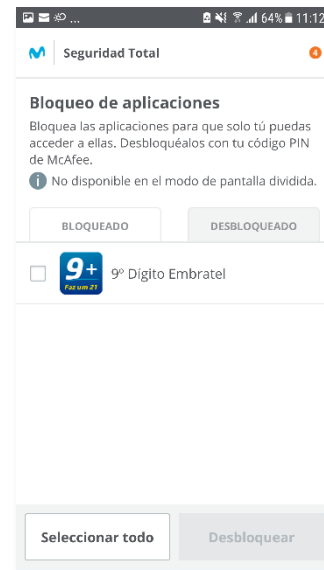
4.2. Bloquear y desbloquear aplicaciones (Control Parental)



Bloquea las aplicaciones para que sólo tu puedas acceder a ellas o desbloquéalas si consideras que es seguro que accedan los niños según tu elijas.



- Digita tu código PIN de 6 dígitos.
- En el menú principal, pulsa [Privacidad](#), y, a continuación [Bloquear aplicaciones](#).
- Elige las aplicaciones y pulsa [bloquear o desbloquear](#).



Después de definir el perfil de quién utilizará las aplicaciones. Las bloqueadas se verán en la otra pestaña.

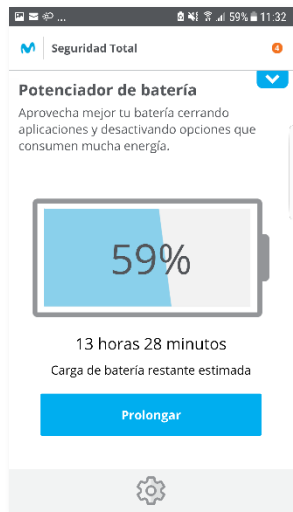
5. Optimizador de batería

Prolonga la duración de la batería, libera memoria y limpia tu almacenamiento para mejorar el rendimiento del dispositivo.

En el menú principal, pulsa *Optimizador de batería* y luego haz clic en el botón *Optimizar*.

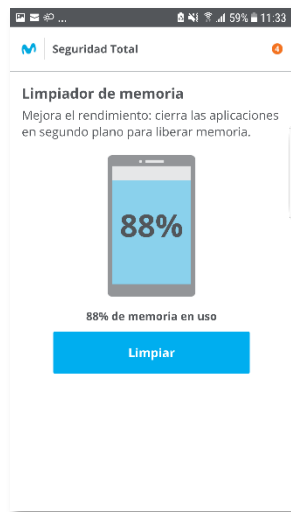


5.1. Prolongar la batería



Consigue más de tu batería cuando más lo necesitas cerrando aplicaciones y desactivando opciones que consumen mucha energía.

5.2. Limpiar memoria



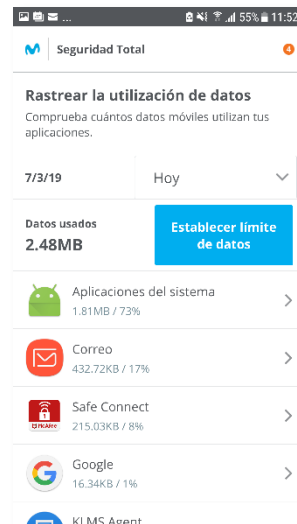
Mejora el rendimiento de tu dispositivo cerrando las aplicaciones en segundo plano no deseadas para liberar memoria.

5.3. Limpiar almacenamiento



Minimiza el desorden y obtén más espacio.

5.4. Rastrear la utilización de datos



Supervisa los datos móviles, establece límites y comprueba cuántos datos utilizan tus aplicaciones.

6. Encontrar dispositivo

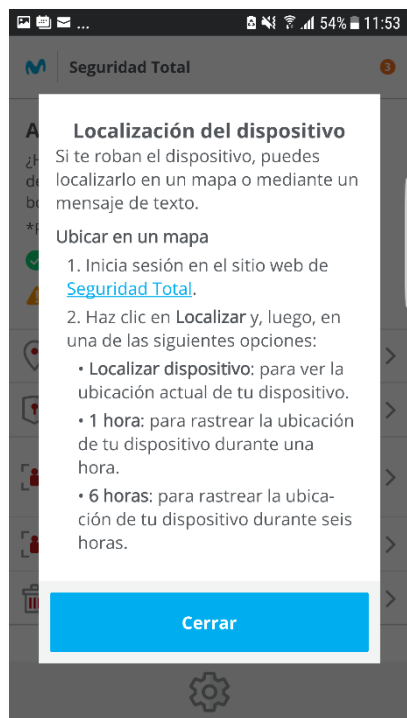
¿No puedes recordar donde has dejado tu dispositivo? ¿Crees que podrían habértelo robado?

Usa tu cuenta web de Seguridad Total para localizarlo en un mapa y activar la alarma y así encontrarlo rápidamente.

También puedes bloquearlo, hacer copias de seguridad y borrar los datos para proteger todo lo que más te importa.

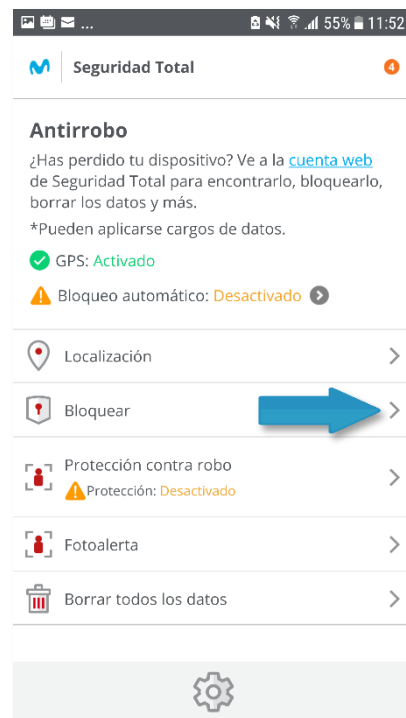


6.1. Localización



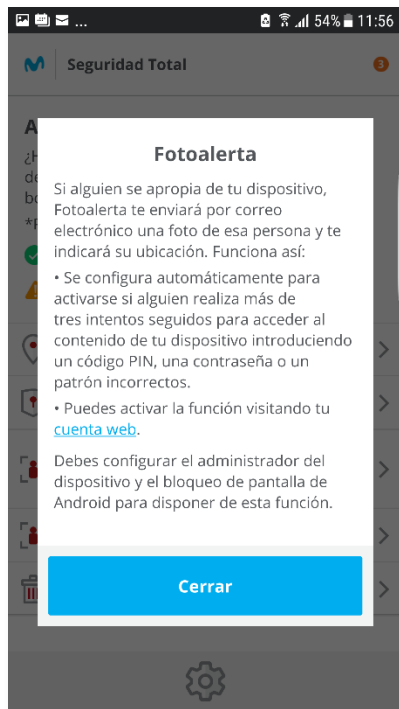
En caso de pérdida o robo del dispositivo móvil, puedes iniciar sesión en su cuenta web de Seguridad Total para rastrear su ubicación en un mapa.

6.2. Bloquear



Si tienes que dejar tu dispositivo en un lugar no seguro, podrás bloquearlo para garantizar la seguridad de tus datos personales.

6.4. Foto Alerta



Si el dispositivo se encuentra fuera de tu alcance, puedes ver quien lo tiene con

CaptureCam.

CaptureCam saca una foto de la persona que tiene el dispositivo y te la envía por correo electrónico, junto con un mapa en el que se indica la ubicación del dispositivo.

6.5. Borrar todos los datos



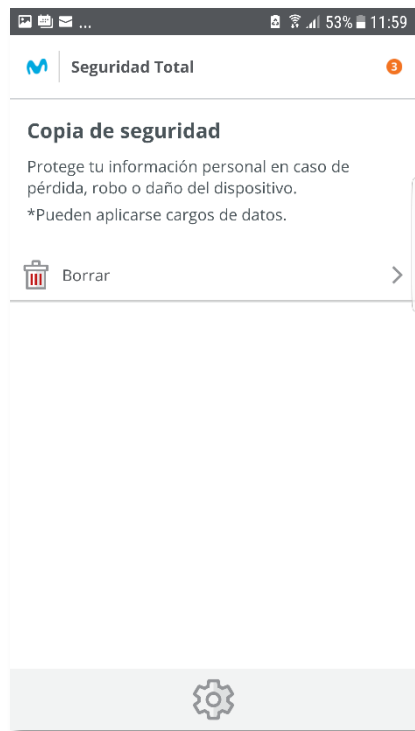
¿Le vas a dar tu dispositivo a alguien de la familia?
¿Vas a comprar un dispositivo nuevo? Sea cual sea la razón, puedes proteger tu privacidad borrando del dispositivo todos tus datos personales.

7. Copia de seguridad

Protege lo que más te importa. Crea una copia de seguridad de tus datos para que siempre estén disponibles cuando los necesites.

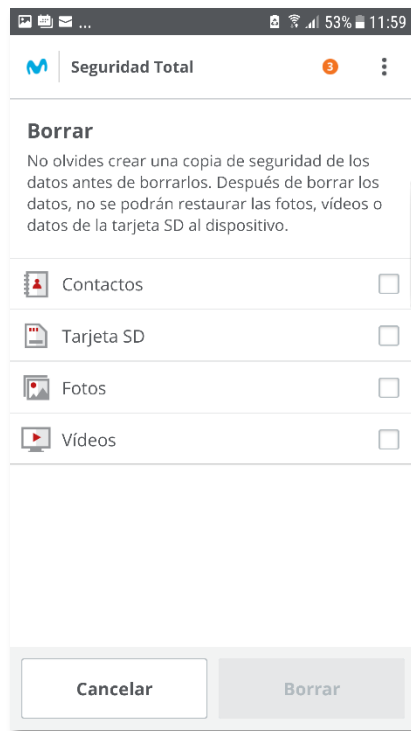


7.1. Copia de seguridad



Crea una copia de seguridad de tus datos automáticamente en tu cuenta web de Seguridad Total para tenerlos siempre a tu disposición para cuando lo necesites.

7.2. Borrar




¿Le vas a dar tu dispositivo a alguien de la familia?
¿Vas a comprar un dispositivo nuevo? Sea cual sea la razón, puedes proteger tu privacidad borrando del dispositivo todos tus datos personales.

Seguridad Web

Te informamos qué sitios web, vínculos y redes Wi-Fi son seguros y cuáles no para que puedas conectarte, navegar por internet y realizar búsquedas sin preocupaciones.

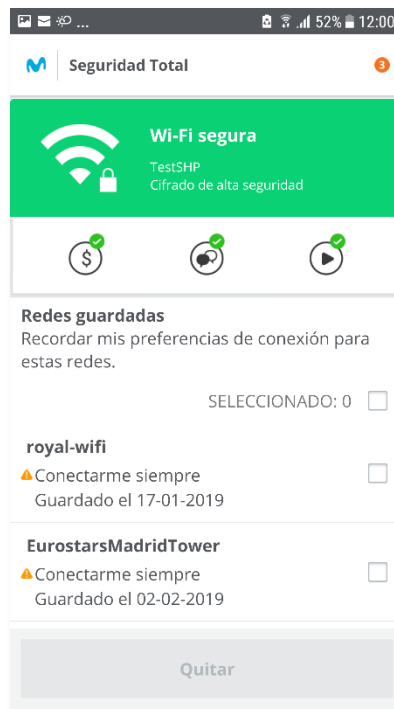


8.1. Seguridad Web



Activa la seguridad web para evitar posibles sitios de phishing, exploits del navegador y vínculos maliciosos en mensajes de texto, correo electrónico, sitios de redes sociales y códigos QR

8.2. Seguridad de Wi-Fi



McAfee Mobile Security te avisa si está conectado a una red que no esté protegida con contraseña.

También te desconectará y notificará automáticamente si detecta falsificación de protocolo de resolución de direcciones (ARP) que hubiera permitido a un intruso husmear en su tráfico de red.



Muchas gracias por la oportunidad que le brindas a McAfee de proteger lo que más valoras.